

MAPs for NURSING CARE推奨スペック(PC)

ハードウェアの選定にあたっては下記推奨スペックをご確認ください。

パソコン 本体	CPU	システムの種類	メモリ容量	OS
	Intel社 Core i5(第8世代)以降	64ビット	8GB以上	Windows10以降
液晶画面	解像度			
	フルHD 1920×1080(縦横比 16 : 9)以上			
ブラウザ	種類			
	Microsoft Edge/Google Chrome			

Microsoft Edge はバージョン「79.0.309.65」以上
※「Chromium」ベース

■ パソコンOS/ブラウザ について

- ・Windowsのみの対応です（iOS、AndroidOSは対応していません）。
- ・Windows10 Pro（64ビット）は、最新のAniversary Updateが適用されていることが、動作保証の対象となります。
- ・ブラウザは、最新のバージョンが適用されていることが、動作保証の対象となります。

■ パソコンでの操作可能範囲

凡例：○ 操作可能、× 操作不可能

ホーム	利用者台帳	利用者管理	プラン立案・評価	予定管理	サービス提供	実績集計	請求管理	給与管理	マスター管理	システム設定	
										国保連伝送	コンバートツール
○	○	○	○	○	○	○	○	○	○	○	○

MAPs for NURSING CARE推奨スペック(iPad)

ハードウェアの選定にあたっては下記推奨スペックをご確認ください。

iPad 本体	モデル	OS	解像度
	iPad(第9世代)/ iPad mini(第6世代)以上	iPadOS15.5以上	iPad(第9世代) : 1,620 x 2,160 iPad mini(第6世代) : 2,266 x 1,488 ※デフォルト値が上記以上であること
iPad ブラウザ	種類		
	Safari		

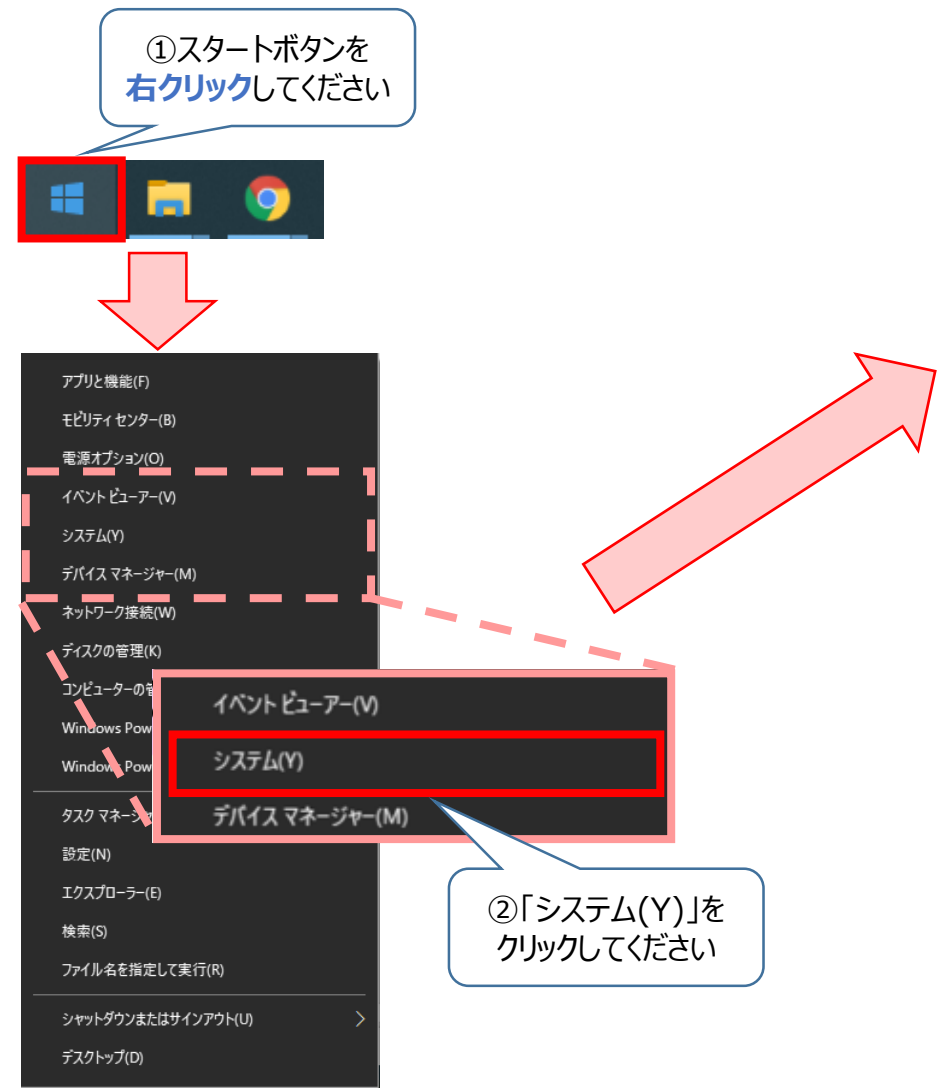
■ iPadでの操作可能範囲

凡例：○ 操作可能、× 操作不可能

ホーム	利用者台帳	利用者管理	プラン立案・評価	予定管理	サービス提供	実績集計	請求管理	給与管理	マスター管理	システム設定	
										国保連伝送	コンバートツール
○	○	○	○	○	○	○	○	○	○	×	×

※伝送通信やコンバートプログラムを使用する場合は、Windows環境が必須となります。

CPU・メモリ等の確認方法(パソコン)



デバイスの仕様

デバイス名	ASUS NUC11
プロセッサ	Intel(R) Core(TM) i5-8350U CPU @ 1.70GHz 1.90 GHz
実装 RAM	8.00 GB
デバイス ID	XXXXXXXXXX-XXXXXXXXXX-XXXXXXXXXX-XXXXXXXXXX-XXXXXXXXXX
プロダクト ID	XXXXXXXXXX-XXXXXXXXXX-XXXXXXXXXX-XXXXXXXXXX-XXXXXXXXXX
システムの種類	64 ビット オペレーティング システム, x64 ベース プロセッサ
ペンとタッチ	40 タッチ ポイントでのペンとタッチのサポート

CPU情報

メモリ容量

システムの種類

■ Intel(R)Core(TM)i5-8350U

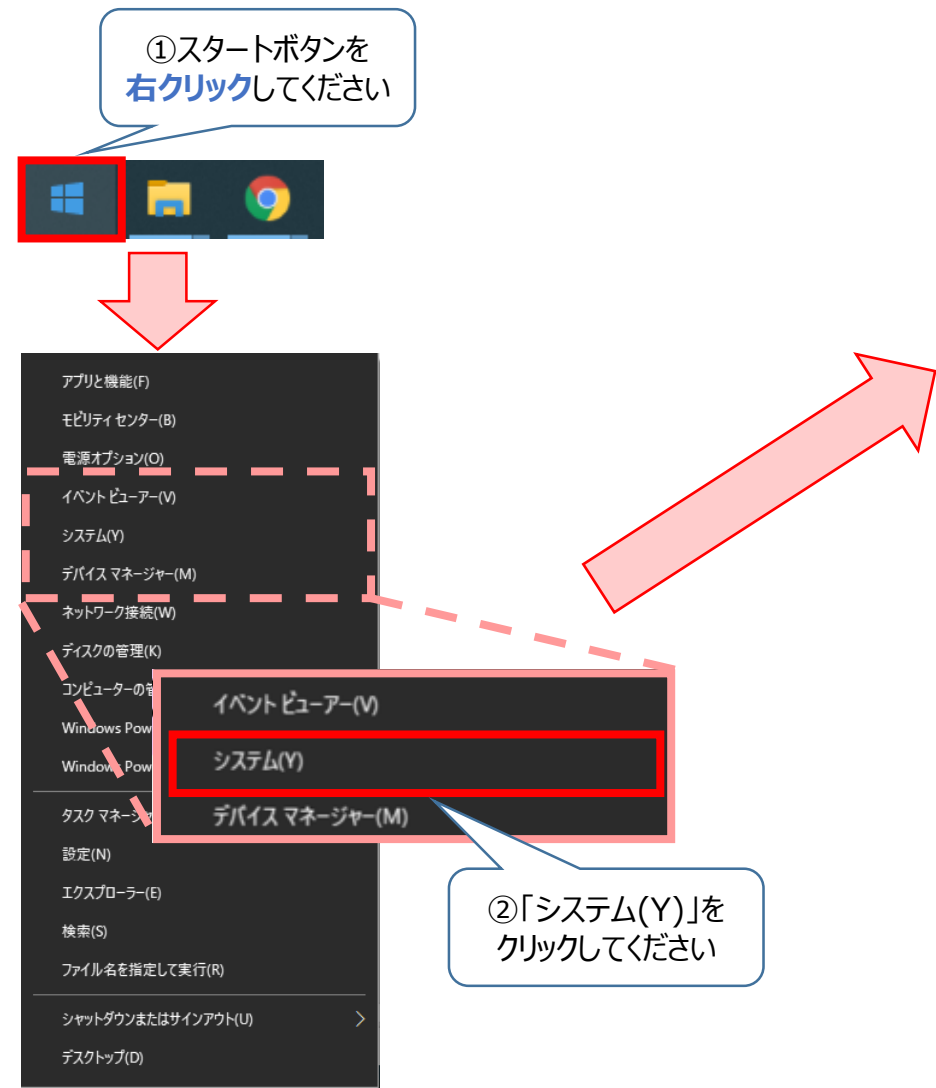
i5,i7,i9 ○ (推奨品)
i3,その他 × (非推奨品)

8XXX...第8世代 ○ (推奨品)
7XXX...第7世代 × (非推奨品)
6XXX...第6世代 × (非推奨品)

■ 実装RAM 8 GB以上が推奨です

■ システム種類 64ビットオペレーティングシステム

Windowsバージョンの確認方法(パソコン)



Windows の仕様

エディション	Windows 10 Pro
バージョン	1809
インストール日	2018/11/09
OS ビルド	17763.1
シリアル番号	████████████████████

■エディション **Windows10 Pro(または Home)**

Windows10 Pro(またはHome) ○ (推奨品)
Windows8.1 △ (可)

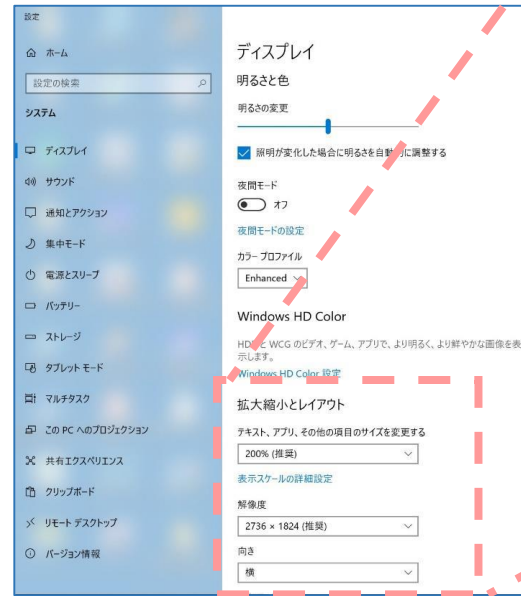

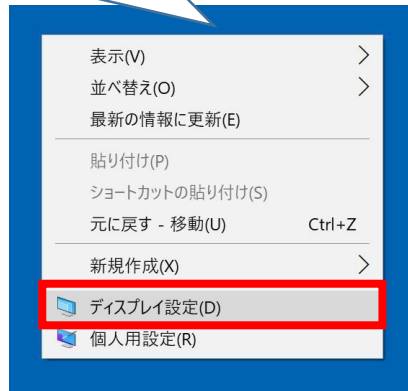
■バージョン **21H2 以上**

旧バージョンの場合は、WindowsUpdate を行ってください。
* アップデートの操作方法は、メーカーへご確認ください。

画面解像度の確認方法(パソコン)

デスクトップ(パソコンの起動後に表示される画面)の、空いている場所で右クリックしてください。

一覧から「ディスプレイ設定(D)」を選択してください



対応する解像度の一例です。
ここに「1920 × 1080」があれば OK です。
お使いのディスプレイによって、表示される解像度が異なる場合がございます。

テキスト、アプリ、その他の項目のサイズを変更する

100%

表示スケールの詳細設定

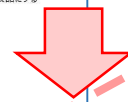
解像度

1920 × 1080

向き

横

v印をクリックすると、
解像度の一覧が表示されます。



2736 × 1824

2560 × 1600

2048 × 1536

2048 × 1152

1920 × 1440

1920 × 1200

1920 × 1080

■ iPadのモデルの確認方法

① iPad の背面で調べます。

もしくは、「設定」を開いて「一般」をタップします。上部のセクションでモデル番号を確認してください。
表示される番号にスラッシュ「/」が付いている場合、それは部品番号です（たとえば、MY3K2LL/A）。
部品番号をタップすると、モデル番号が表示されます。
モデル番号は、英文字に続いて 4 桁の数字が表示され、スラッシュは付いていません（たとえば、A2342）。

② モデル番号がわかりましたら、以下HPより該当するモデル番号から世代の確認が可能です。

iPad : <https://support.apple.com/ja-jp/HT201471>

